

管易C_ERP新功能培训_V5.7.2 2018.08



● 业务场景

展示当前待处理业务数量、各租户相关售后信息，增值服务、系统公告、版本升级公告等

● 功能实现

未审核 258639	未配货 2215	未打印 5200	未扫描 665	未称重 688
未发货 706	未退款 1148	未退货 236	未入库 264	

常用页面

订单查询

订单审核...

未财审

缺货商品...

缺货商品...

订单退换...

订单拦截...

公告信息

系统公告-铺货信息

尊敬的用户：由于管易现已对接80多个电商平台，无法展示所有电商平台铺货信息，现把所有平台铺货整合在一个界面：商品管理 - 平台铺货。如需使用此界面，请联系系统管理员开启此菜单权限。

RDS异常公告

紧急公告:由于线上V1环境出现故障,导致目前库存管理相关业务出现异常,目前正在紧急修复中,给大家带来不便深表歉意。

售后服务

租户代码: ceshi000
环境: www 版本号: **V5.7.2**
客服QQ: --+  --
客服电话: --
客服手机: --
投诉电话: --

增值服务

库位库存

分销管理

数据参谋

经营一体化

管易大数据

管易速搭

版本更新

5.7.1版本发布 -2018-08-27-[查看全部](#)

1、顺丰贺卡定制功能改造

2、支持赠品或实际金额为0的商品开具发票

3、天猫、京东代发订单物流、物流单

.....



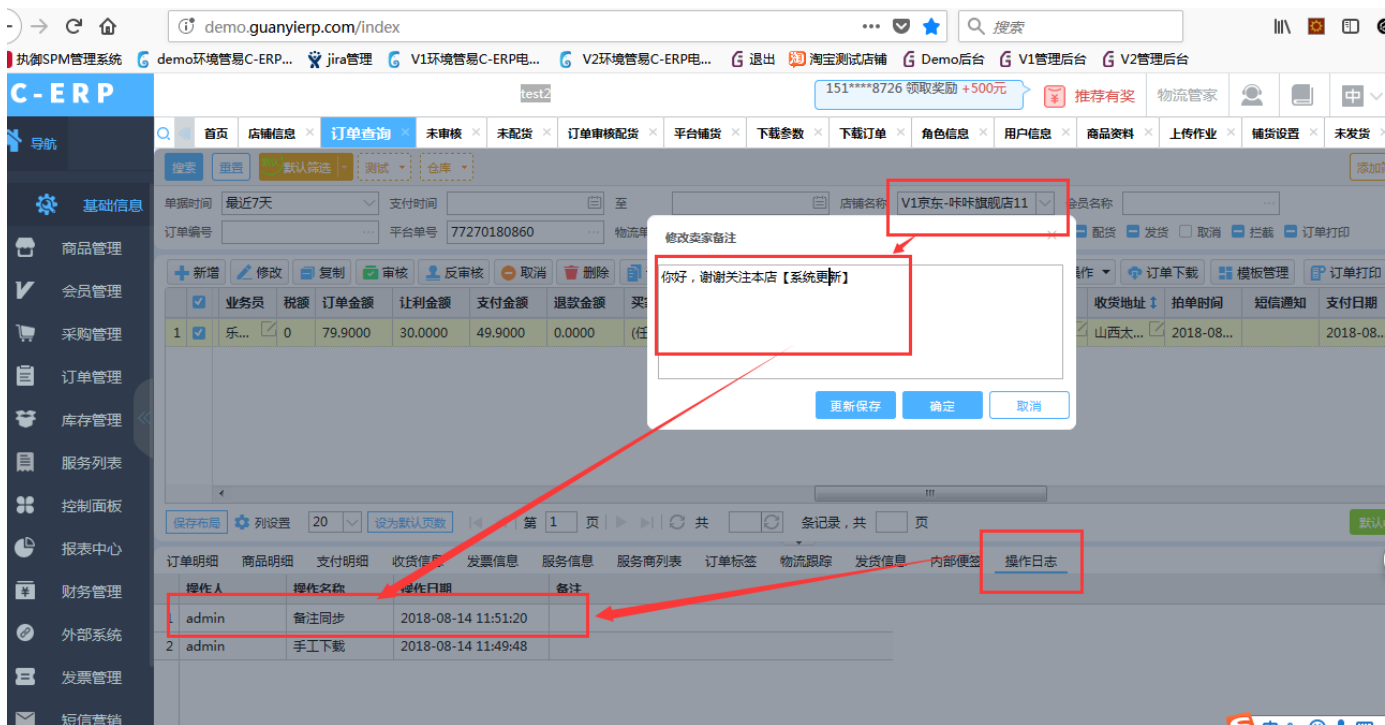
④内部公开 请勿外传

2

● 业务场景

商家在订单查询/未审核/订单审核配货界面中对未审核订单进行卖家备注修改时，可将修改的备注信息同步至淘宝/天猫、有赞、京东平台。并在更新完成后，在操作日志中记录“系统更新”字眼。

● 功能实现



订单查询（gy.erp.trade.get）接口增加代发标识字段

- 业务场景

客户业务存在在代发订单，在对外API订单查询接口中未有“代发订单”标识，导致客户无法知道哪些订单是代发订单哪些非代发订单。现在订单查询接口中增加代发标识字段。以便客户很好使用对外API

未配货商品明细增加“可配数”



● 业务场景

当前未配货界面中只有手工配货界面存在“可配数”，但大部分商家都执行部分配货操作。现在未配货主界面商品明细中增加“可配数”。商家可直接在主界面直观看到相应的商品可配数量

● 业务实现

搜索重置默认筛选支付金额添加筛选器

支付金额 至

部分配货手工配货缺货短信通知部分批量操作部分批量拆单

全部待配货 1993 缺货 199 退款 0 合并异常 7 拦截 3 其他异常 13 手工指定批次 0 财审驳回 0 1123 未配货订单水果--芒果飞 1111 添加过滤器

	订单标记	配货单号	短信通知	预售类型	会员	店铺	仓库	物流公司	标准重量	商品体积	商品数量	配货数量	配货状态	发货
1		SPO1040644...		非预售	明小明	20180723001	ECWMS外仓	安能物流	0.01	0	1	0	未配货	未
2		SPO1039320...		非预售	你好	大v店	呦呦切克闹外仓	圆通速递	2.90	0	1	0	未配货	未

保存布局列设置 10 设为默认页数 第 1 页 共 条记录, 共 页默认收缩

商品明细发货信息操作日志

新增赠品取消编辑保存商品条码、商品代码和规格代码商品搜索显示正常商品

名称	商品简称	规格代码	规格名称	平台商品名称	平台规格名称	订购数量	配货数量	可配数	实际金额	平台折扣金额	收货信息
1 净化面膜	C4-8茶爽净化面膜	69321623...	茶爽净化...			1	0	9993	68.0000	0	明小明, 17%
2 缩毛孔面膜	zp收缩毛孔面膜	69708324...	zp收缩毛...			1	0	0	98.0000	0	明小明, 17%
3 商品测试		SPDM0002	七夕商品...			1	0	15	10.0000	0	明小明, 17%
4 I56						2	0	0	4.0000	0	明小明, 17%
5 片茶爽净化...	ZP-1片茶爽净化...	20180003	ZP-1片茶...			2	0	9988	0.0000	0	明小明, 17%
6 片茶爽净化...	ZP-1片茶爽净化...	20180003	ZP-1片茶...			2	0	9988	0.0000	0	明小明, 17%
						9	0		180.0000		



作废成功的发货单不统计进报表中

- 业务场景

解决作废成功的发货单，金额信息不统计到“发货商品明细统计”、“发货单查询”、“发货商品汇总统计”、“订单利润统计”、“订单利润分析”报表中

退换货单据展示优化

业务场景

为了更好查看退换货单据相关的原销售订单、换补单、系统退款单。现将原“单据详情”优化成展示真实单据号按“单据编号，单据编号”此格式进行展示，并支持复制。

业务实现

退换货单

搜索 重置 默认筛选 三无 退款单号 单据编号n 添加筛选器

三无包裹

新增 从文件导入 修改 作废 平台同意退/换货 审核 反审核 入库 反入库 批量操作 退换货单下载 关联单据 模板管理 退货单据打印

	退回物流单号	已生成换/补货单	销售订单号	换/补货订单	系统退款单	已生成退款单	换出仓库	换出快递公司	
58	815625553295								
59	51128177101388								
60	3371563954736								
61		√	SO102623358896	SO103599736707			梦菲仓库	顺丰标准快递	
62		√	SO102623358896	SO102624131636			成品仓	顺丰标准快递	
63		√		SO102622824084			虚拟分拨仓 (湖南...		
64		√			RMO102620552195	√			√
65	221093020384								

保存布局 列设置 100 设为默认页数 第 1 页 共 条记录, 共 页 默认收缩

订单明细 退回商品 换出商品 退款明细 收货信息 图片信息 内部便签 订单标记 单据日志 操作日志

订单编号	RG0102620542086	销售单号		平台单号		店铺名称	拉菲小店	会员代码	Today
会员名称	Today	退入仓库	梦菲仓库	换出仓库		退换货类型		平台退货原因	
退回快递		退回快递号		业务员	曾小琪				
备注									

未配货、未打印、未发货、发货单 查询界面增加 “赠品来源” 管易云

● 业务场景

在以下相关界面中增加“赠品来源”字段
未配货、未打印、未发货、发货单 商品明细中

首页 订单查询 参数设置 商品资料 发货单查询 退换货单 未配货

搜索 重置 默认筛选 支付金额 添加筛选器

支付金额 至

部分配货 手工配货 缺货短信通知 部分批量操作 部分批量拆单

全部 待配货 1993 缺货 199 退款 0 合并异常 7 拦截 3 其他异常 13 手工指定批次 0 财审驳回 0 1123 未配货订单 水果--芒果 飞 1111 ti 添加过滤器

	订单标记	配货单号	短信通知	预售类型	会员	店铺	仓库	物流公司	标准重量	商品体积	商品数量	配货数量	配货状态	发货
1	<input type="checkbox"/>	SPO1040644...		非预售	明小明	20180723001	ECWMS外仓	安能物流	0.01	0	1	0	未配货	未
2	<input type="checkbox"/>	SPO1039320...		非预售	你好	大v店	呦呦切克闹外仓	圆通速递	2.90	0	1	0	未配货	未

保存布局 列设置 10 设为默认页数 第 1 页 共 条记录, 共 页 默认收缩

商品明细 发货信息 操作日志

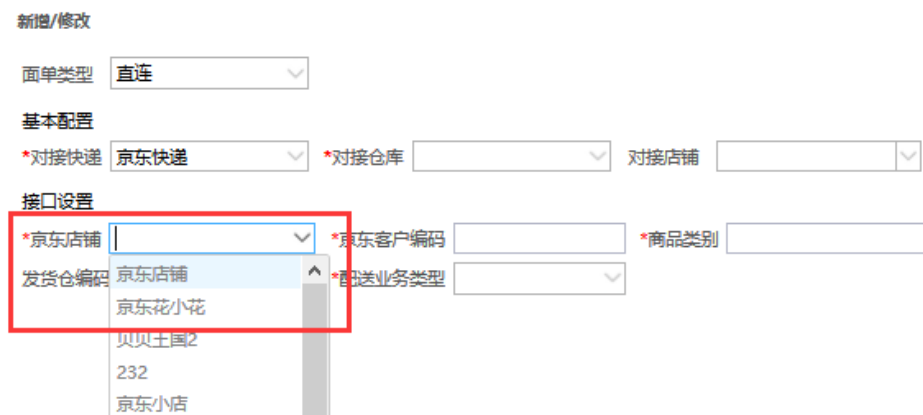
新增赠品 取消编辑 保存 商品条码、商品代码和规格代码 商品搜索 显示正常商品

操作	退款	允许负库存	缺货	赠品	赠品来源	预售	预计发货时间	商品状态	订单编号	平台单号
1								正常	SO101611658414	
2	更换 取消	√		√	【买就送赠品】 - 【买BEN送BEN】			正常	SO101611658414	



● 业务场景

京东子母件支持其他平台（比如拼多多）店铺订单面单获取，直连对接方式下，其他平台订单在获取京东多包裹时，C-ERP目前是针对订单所属店铺获取相应店铺key/token去调用京东多包裹接口，由于key/token无效，导致获取多包裹失败，为满足需求，对京东电子面单接口设置进行优化。



● 功能描述

- 直连对接方式下京东快递的接口设置菜单栏增加“京东店铺”选择
- 订单获取多包裹时，当订单的所属店铺在京东快递电子面单设置中的“对接店铺”内时，调用京东电子面单“接口配置”的京东店铺的参数，不调用订单所属店铺的参数。

● 业务场景

在商品已经启用区域销售后（状态：启用成功），在商品对照界面，客户对已启用的商品进行修改操作（修改仓储商品ID/仓储商品编码），再对该商品进行重新启用商品区域销售时，导致仓储商品ID与菜鸟BMS中的商品ID无法匹配，出现报错。原因在于修改前，未对已进行的启用进行取消启用（即删除BMS的保存的商品ID），现对修改操作进行流程优化。

● 功能描述

- 点击修改/删除，判断该商品区域销售状态，状态为“启用成功”时，该商品不可进行修改/删除。其他状态，可进行修改/删除操作。
- 商品对照批量删除时：若存在商品区域销售状态为“启用成功”时，商品均不可删除。
- 商品对照excel表“导入”时：判断该商品是否启用区域销售。状态为“启用成功”时，该条商品导入失败

BMS对接功能优化 - 增加前后端商品映射关系同步功能

WMS系统 *

店铺 *

同步方式 *

同步

取消

WMS系统 *

店铺 *

同步方式 *

同步未同步过的

同步指定商品

全部重新同步

同步

默认界面

WMS系统 *

店铺 *

同步方式 *

同步指定商品

平台商品ID *

同步

取消

“同步指定商品” 界面

支持的 “同步方式”

WMS系统 *

店铺 *

同步方式 *

平台商品ID *

同步

数据同步提示

符合条件的数据共计xxx条，有效数据共计xxx条，无效数据共计xxx条

导出无效数据列表

执行有效数据同步

取消操作

同步前的提示

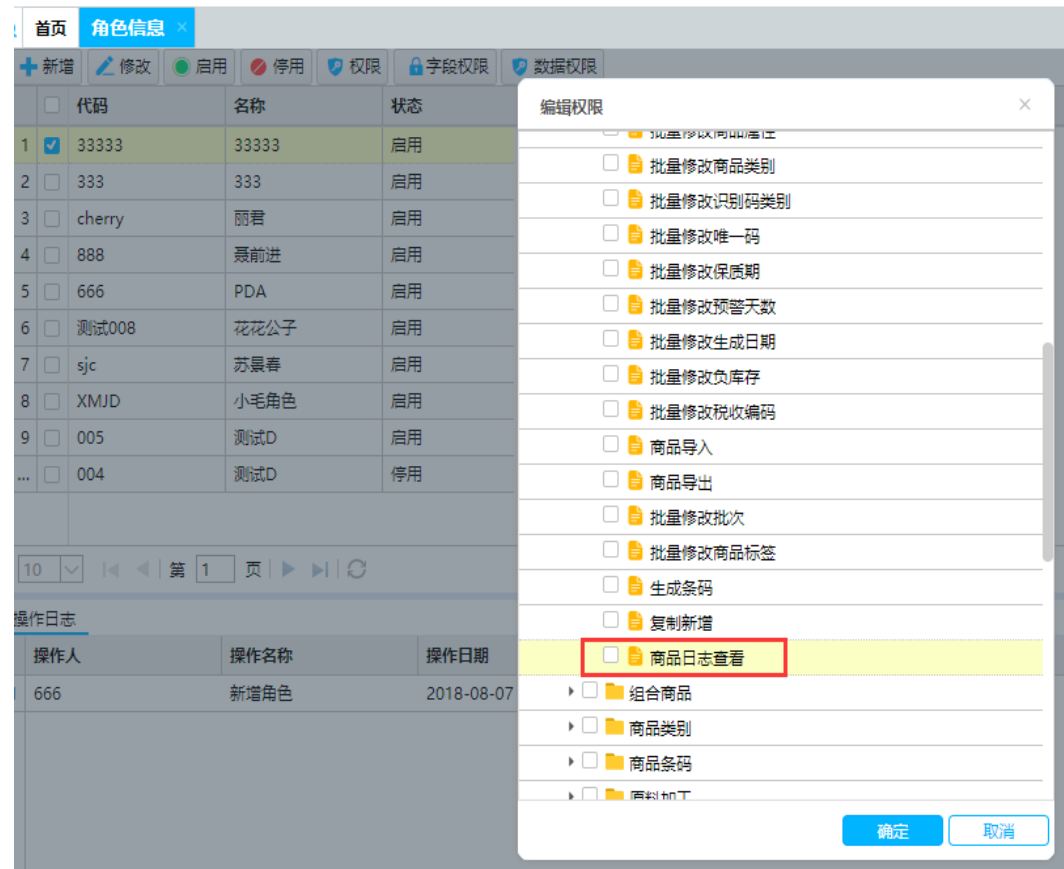
添加商品操作日志查看权限控制

● 业务场景

系统有字段权限控制功能，可控制如商品成本等敏感字段的展示。但是，这一点对商品资料的操作日志不生效。如果用户修改了商品成本，相应商品的操作日志甚至能看到商品原成本多少、更改后的成本多少。经综合考虑（用户紧迫度与开发难度、成本），决定增设下列功能以解决上述问题

● 功能描述

1. 角色信息页面“编辑权限”窗口增加商品操作日志查看权限配置项
2. 勾选上述菜单权限配置项的用户，在“商品资料”页面才能看到商品的操作日志



● 业务场景

以便用户在系统中统一处理订单、管理库存

● 功能描述

1. 支持在系统内操作验权，但不支持在系统中获取授权。授权信息需联系平台方索要
2. 支持铺货下载
3. 支持订单手工下载，但不支持订单自动下载
4. 不支持订单下载的同时更新订单退款信息、收货地址信息
5. 支持从平台获取运单信息。订单配货后，在发货单页面可查看
6. 支持订单手工、自动发货
7. 不支持库存上传

The screenshot displays the Kingdee system interface for integrating with Aikun. It includes three main dialog boxes:

- 新增/修改 (Add/Modify):** A form for adding or modifying Aikun store information. Fields include: 店铺类型 (Store Type) set to 爱库存, *代码 (Code), *名称 (Name), *店铺昵称 (Store Nickname), 结算账户 (Settlement Account), *appid, *appSecret, 寄件人姓名 (Sender Name), 寄件人地址 (Sender Address), 寄件人邮编 (Sender Zip Code), 寄件人电话 (Sender Phone), 寄件人手机 (Sender Mobile), 备注 (Remarks), and a checkbox for 分销商店铺 (Distributor Store). Buttons for 保存 (Save) and 取消 (Cancel) are at the bottom right.
- 铺货下载 (Download Goods):** A dialog for downloading goods. It includes fields for *店铺名称 (Store Name) and *活动名称 (Activity Name), and a dropdown for 活动状态 (Activity Status). Buttons for 下载 (Download) and 取消 (Cancel) are at the bottom right.
- 订单下载 (Download Orders):** A dialog for downloading orders. It includes a dropdown for 选择店铺 (Select Store) set to 爱库存, and input fields for 平台单号 (Platform Order Number), 活动状态 (Activity Status), and 活动名称 (Activity Name). Buttons for 确定 (Confirm) and 取消 (Cancel) are at the bottom right.

The background shows a table with columns for 店铺名称 (Store Name), 活动ID (Activity ID), 活动名称 (Activity Name), 平台商品ID (Platform Product ID), 平台商品代码 (Platform Product Code), and 平台规格代码 (Platform Specification Code). The table lists several Aikun stores and their associated activities.

电商平台对接：对接唯品会MP

● 业务场景

以便用户在系统中统一处理订单、管理库存

● 功能描述

1. 支持在系统中获取授权、进行验权
2. 支持铺货下载
3. 支持订单自动下载、手工下载
4. 支持订单下载的同时更新订单相关信息，可更新订单退款状态
5. 支持订单自动、手工发货。在使用拆单打包的情况下，支持发货时上传多个运单号信息
6. 支持库存上传

新增/修改

店铺类型: 唯品会MP

*代码 *名称 *店铺昵称 币别

*结算账户 AccessToken 寄件人姓名 寄件人地址

寄件人邮编 寄件人电话 寄件人手机

备注 ☐ 分销商店铺

保存 取消

搜索 重置 平台类型 唯品会MP

平台商品代码 平台规格代码 平台商品ID 店铺

系统规格代码 平台规格ID 商品关联

下载 修改 删除 铺货导出 铺货关联关系导入

预售 店铺名称 平台商品ID 平台商品代码 平台商品名称 平台规格ID 平台规格代码

铺货下载

*店铺名称 上下架状态

平台商品ID 平台商品代码

下载 取消

订单下载

选择店铺 180830001唯品会MP

开始时间

结束时间

平台单号

确定 取消

1. 添加商品品牌档案删除接口

Thank you!

