

管易C_ERP新功能培训_V6.1.1 2019.1



● 业务场景

当前网易考拉平台客户申请订单退款，客服并未同意退款，而系统直接当订单更新为退款成功

● 业务实现

退款中的订单，未执行同意退款，系统退款状态为“退款中”

退款中的订单，执行同意退款后，系统退款状态为“退款成功”

退款中的订单，执行拒绝退款后，系统退款状态为“空”，订单状态为已付款

● 业务场景

当前各报表中，统计退货入库商品成本均取商品资料成本价。现调整成取对应退换货单中商品成本价

● 业务实现

以下几个报表中“退货商品汇总统计、退货单汇总统计、订单利润统计、订单利润分析、商品利润统计、店铺订单利润统计”统计退货入库商品成本调整成取对应退换货单中商品成本价

【商品资料】支持批量修改规格库存状态

● 业务场景

解决批量修改规格的库存状态。

● 功能实现

- 1、勾选商品，则修改商品下的所有规格库存状态
- 2、勾选规格，则只针对勾选的规格进行修

130****3123 领取奖励 +100元

推荐有奖

物流管家

中

单据查询 × 未审核 × 退款单 × 新增退款单 × 电子面单 × 发票处理 × 基础信息 × 商品资料 × 商品库存状态 ×

搜索 重置条件

建档时间 至 商品代码 23 规格代码

规格名称 商品名称 商品简称 供应商

品牌 商品标签 默认仓库

+ 新增

修改

复制

停用

启用

商品下载

部分生成条码

批量修改

商品导入

商品信息导出CSV

恢复布局

	图片	默认仓库	停用状态	负库存状态	品牌	批量修改:单位	商品代码:	商品类别	商
1	<input type="checkbox"/> 无图片				耐克	批量修改:供应商	9912345690	三角哈衣	^
2	<input checked="" type="checkbox"/> 无图片				耐克	批量修改:税率	9912345689	三角哈衣	
3	<input type="checkbox"/> 无图片				耐克	批量修改:品牌	9962602325	三角哈衣	
4	<input type="checkbox"/> 无图片				耐克	批量修改:库存状态	9912345677	三角哈衣	
5	<input type="checkbox"/> 无图片				耐克	批量修改:商品属性	9912345678	三角哈衣	
6	<input type="checkbox"/> 无图片				耐克	批量修改:商品类别	9912345684	三角哈衣	
7	<input type="checkbox"/> 无图片				耐克	批量修改:识别码类别	9912345688	三角哈衣	

10 设为默认页数

第 1 页 共 条记录

商品规格

商品属性

商品自定义属性

商品标签

操作记录

上传规格图片

	代码	图片	名称	重	批量修改:规格库存状态	销售积分	标准售价	标准进价	代理售价	成本价	商品库存	
1	6939912345...	无图片	桃园梦 (碗碟套装)	0.0000	0.0000	0.0000	0.0000	178.00	0.00	0.00	0.00	正常

【商品资料】支持上传网络地址图片

● 业务场景

支持上传网络地址图片，本地图片与网络图片只可二选一

● 业务实现

Q

首页

采购订单 ×

订单查询 ×

未审核 ×

退款单 ×

新增退款单 ×

电子面单 ×

发票处理 ×

基础信息 ×

商品资料 ×

新增商品 ×

商品库存状态 ×

保存

取消

商品代码 *

商品名称

品牌

商品简称

商品类别

供应商

识别码类型

默认仓库

备注

☐

启用负库存

商品规格

商品图片

商品属性

商品自定义属性

本地图片:

网络图片:

请输入网络图片地址

删除图片

缩略图:

刷新图片

*图片展示大小系统自动缩放为50*50
*网络图片与本地图片二选一

【订单查询】会员累计消费信息统计

● 业务场景

统计当前会员累计消费情况（根据会员名称进行统计）

● 业务实现

根据会员名称统计当前会员信息中此会员的消费信息，分店铺进行统计；并进行合计计算。

首页

采购订单

订单查询

未审核

退款单

新增退款单

电子面单

发票处理

基础信息

商品资料

新增商品

商品库存状态

搜索

重置

默认筛选

23

25

添加筛选器 +

单据时间

最近7天

支付时间

至

店铺名称

会员名称

订单编号

平台单号

物流单号

发票

退款

审核

财审驳回

配货

发货

取消

拦截

订单打印

+ 新增

修改

复制

审核

反审核

取消

删除

订单导入

菜鸟智能发货

订单拦截

生成采购

批量操作

订单下载

模板管理

订单打印

	<input type="checkbox"/>	配货状态	订单打印	发货状态	审核	财审驳回	京东境外出库	取消	退款	缺货	淘宝家装	货到付款	锁定	锁定人	催发	订单标记	平台旗帜	平台交易状态	拦截
1	<input checked="" type="checkbox"/>	未配货		未发货	未审核														
2	<input type="checkbox"/>	全部配货		全部发货	审核成功														
3	<input type="checkbox"/>	全部配货		全部发货	审核成功														
4	<input type="checkbox"/>	全部配货		全部发货	审核成功														
5	<input type="checkbox"/>	全部配货		全部发货	审核成功														
6	<input type="checkbox"/>	全部配货		全部发货	审核成功														
7	<input type="checkbox"/>	全部配货		全部发货	审核成功														

保存布局

列设置

50

设为默认页数

第 1 页

共

条记录, 共

页

默认收缩

订单明细

商品明细

累计消费

支付明细

收货信息

发票信息

服务信息

服务商列表

订单标签

物流跟踪

发货信息

内部便签

操作日志

店铺名称	累计消费金额	购买次数	累计退款金额	退款次数
	0	0	0	0

【发票】对接阿里电票业务

● 业务场景

与阿里电票对接，上传电票PDF图片信息

● 业务场景

CERP将待开票信息传给阿里电票系统，阿里电票系统进行电票开具，回传开票信息；并由阿里电票直接将PDF上传至天猫/淘宝前端（上传图片不由CERP来执行，CERP只接收开票信息。）其实开票业务同航信、票无忧

保存

取消

规则名称

*

!

对接类型

阿里电票

发票种类

*

!

开票对象

*

!

开票节点

*

!

运费开票

无需开票

☐ 实际金额为0的商品开发票

☐ 代发订单不开票

备注

开票方信息 开票店铺 不参与开票支付方式 不参与开票服务信息 自定义发票内容

企业名称

*

!

税务登记证号

*

!

开票人

*

!

联系电话

*

!

详细地址

*

!

开户银行

开户账号

【发票】票无忧接口授权方式调整

● 业务场景

票无忧老授权接口频繁出现调用失败问题，现进行调整更新
新接口中，client_id、client_secret 字段为必填项，需向票无忧“运营”咨询此两段新值。
老的授权方式在升到6.1.1版本后不可再使用

Q 首页 发票处理 × 基础信息 ×

保存 取消

规则名称 *

!

对接类型

金蝶票无忧

!

发票种类 *

!

开票节点 *

!

开票对象 *

!

运费开票

无需开票

☐ 实际金额为0的商品开发票

☐ 代发订单不开票

client_id *

!

client_secret *

!

备注

开票方信息 开票店铺 不参与开票支付方式 不参与开票服务信息 自定义发票内容

产品序列号 *

!

发票服务商

航信直连

!

企业名称 *

!

税务登记证号 *

!

开票人 *

!

收款人

复核人

联系电话 *

!

详细地址 *

!

开户银行

开户账号

【条码打印单个】 单个条码打印

- 业务场景
支持针对单个条码进行打印


首页 条码打印单个

搜索 重置

商品代码 2312 规格代码 商品条码

商品代码			规格代码	
商品代码	商品名称	商品简称	规格代码	规格名称
1 2312	测试添加商品	测试添加商品	1 1234	黑色

商品图片



打印数量: 不填则默认打印一份

选择模板:

模板管理 确认打印

激活 Windows
转到“设置”以激活 Windows

【订单】针对全部审核、全部配货、全部发货功能与过滤器结合使用

● 业务场景

当前全部审核、全部配货、全部发货无法针对通过过滤器过滤出来的数据进行批量处理，而是将所有数据进行批量处理

现6.1.1版本可以对通过过滤器过滤出来的数据，执行批量处理，则不是全部。

例如：未审核559条数据，自定义过滤器 过滤出此条件下72条数据，执行“全部审核”时，则将这72条批量审核。

首页 条码打印单个 商品条码 未审核

搜索 重置 默认筛选 111 添加筛选器 +

支付时间 至 店铺名称 会员名称 会员代码 订单金额 至 订单编号 平台单号 商品数量 至 货到付款 有备注 发票 退款 财审驳回

部分审核 新增 修改 复制 取消 部分删除 部分智选发货 部分生成采购 部分批量操作 订单拦截 订单下载 重新匹配

全部 待审核 559 预售 0 商品异常 30 金额异常 0 退款 1 拦截 0 财审驳回 0 其它异常 11 网易购拉店铺 添加过滤器 +

	仓库	物流公司	货到付款	需要发票	财审驳回	退款	缺货	淘宝家装	锁定	锁定人	订单标记	催发	币别	平台旗帜	平台交易	订单类型	平台单号
67	<input type="checkbox"/>															销售订单	2019010915...
68	<input type="checkbox"/>															销售订单	2019011003...
69	<input type="checkbox"/>															销售订单	2019011009...
70	<input type="checkbox"/>															销售订单	2019011015...
71	<input type="checkbox"/>															销售订单	2019011016...
72	<input type="checkbox"/>	<input checked="" type="checkbox"/>	<input checked="" type="checkbox"/>								<input checked="" type="checkbox"/>					销售订单	2019011016...

保存布局 列设置 100 设为默认页数 72 条记录, 共 1 页 默认收缩

订单明细 商品明细 累计消费 支付明细 收货信息 发票信息 服务信息 服务商列表 订单标签 内部便签 操作日志

【未审核】增加“物流费用”筛选功能

● 业务场景

筛选出付运费订单，为订单批量修改“快递”

● 功能实现

在未审核界面、筛选器中增加“物流费用”筛选功能；支持按区间进行订单搜索

● 推荐指数：☆☆

方便商家快速定位存在运费的订单

筛选条件列表

单据信息

支付时间	店铺名称	会员名称	会员代码	订单金额
订单编号	平台单号	商品数量	仓库名称	收货人
收货地址	手机号码	物流公司	拍单时间	商品代码
规格代码	订单标记	平台旗帜	平台交易状态	预售类型
预计发货时间	买家留言	卖家备注	二次备注	附加信息
SKU种类数	商品重量	商品体积	时效类型	最晚推单时间
锁定人	物流匹配方式	订单类型	时效订单	商品名称
业务员	发票抬头	发票种类	发票类型	子订单类型
让利金额	订单标签	门店	处理时长	物流费用
				分销商

【订单处理】支持新增赠品订单

● 业务场景

当前商家想给买家进行赠品补发，但需要先创建一个拥有商品订单，然后再执行“批量添加赠品”，再删除商品。操作复杂，且容易造成失误。

● 功能实现

在订单查询、未审核界面中“新增、复制、修改”界面增加“新增赠品”功能。添加完后，直接给商品打标成“赠品”。

且支持“自定义表格导入”

注意事项：

自定义表格导入时增加“是否赠品”列，请在指导用户使用

能注意标红字体

● 推荐指数：☆☆☆☆

方便商家快速增加赠品订单

保存

取消

保存审核

自动让利

保存审核

店铺名称

*

淘宝

▼

会员名称

*

001

🔍

平台单号

E45134783232

仓库名称

*

WWE

▼

业务员

物流公司

*

申通快递

▼

物流费用

0.0

币别

▼

卖家备注

☐ 货到付款

订单其他信息

拍单日期

*

2019-01-24 14:42:...

📅

订单类型

销售订单

▼

预计发货时间

📅

税额

0

让礼金

买家留言

二次备注

附加信息

☐ 分销商订单

送达方式

▼

门店

▼

商品明细

支付明细

发票信息

收货地址

+ 新增

+ 新增赠品

🗑 删除

📄 商品导入

扫描商品条码：

扫描商品代码：

🔄 恢复布局

<input type="checkbox"/>	操作	BMS标记	图片	预售	预计发货时间	赠品	商品代码	商品库存状态	商品名称	商品简称
1	<div>🔄 更换</div> <div>🗑 删除</div>			<input type="checkbox"/>			Nike		耐克-可负库存	耐克

【分销管理业务】CERP页面增加分销商名称及查询条件

● 业务场景

使用分销管理商家，可通过分销商名称查询条件，快速定位到分销订单

● 功能实现

在订单查询、未审核、未配货、未打印、未发货、发货单查询界面增加“分销商”查询条件并在各界面展示“分销商名称”

● 推荐指数：☆☆☆

便于供应商快速查询到相应分销商订单

筛选条件列表

单据信息

支付时间	店铺名称	会员名称	会员代码	订单金额	
订单编号	平台单号	商品数量	仓库名称	收货人	
收货地址	手机号码	物流公司	拍单时间	商品代码	
规格代码	订单标记	平台旗帜	平台交易状态	预售类型	
预计发货时间	买家留言	卖家备注	二次备注	附加信息	
SKU种类数	商品重量	商品体积	时效类型	最晚推单时间	
锁定人	物流匹配方式	订单类型	时效订单	商品名称	
业务员	发票抬头	发票种类	发票类型	子订单类型	
让利金额	订单标签	门店	处理时长	物流费用	分销商

● 业务场景

使用分销管理商家，存在配置部分店铺后，无法针对分销商订单进行电子面单分配。

● 推荐指数：☆☆☆

分销订单可进行电子面单分配

● 功能实现

在电子面单功能中增加“对接分销商”，则可设置哪位分销商订单支持哪种电子面单分配

6.1.2版本中支持“直连、云栈、京东无界”

其实方式后续会再增加

新增/修改

面单类型

直连

基本配置

*对接快递

*对接仓库

*对接角色

对接店铺

对接分销商

保存

取消

【报表】退款单商品明细报表增加退款类型

● 业务场景

订单统计的退款单商品明细统计里面的主表没有退款类型字段，且筛选条件没有退款类型。现在客户只能去财务统计的退款明细汇总里面看。现在需要优化该功能

● 推荐指数：☆☆☆☆☆

价值点：方便根据退款类型统计退款商品明细

● 功能实现

1. 主表增加字段“退款类型”
2. 筛选条件增加“退款类型”

Query interface for 'Refund Order Item Detail Statistics'.

Search conditions:

- 店铺名称 (Store Name)
- 商品名称 (Item Name)
- 单据编号 (Document Number)
- 会员名称 (Member Name)
- 商品代 (Item Code)
- 平台退款单号 (Platform Refund Order Number)
- 平台销售单号 (Platform Sales Order Number)
- 退款类型 (Refund Type) - Highlighted with a red box

Actions: 导出CSV (Export CSV), 恢复布局 (Restore Layout)

名称 (Name)	规格代码 (Specification Code)	规格名称 (Specification Name)	商品简称 (Item Abbreviation)	数量 (Quantity)	退款类型 (Refund Type) - Highlighted with a red box	折扣 (Discount)	退款金额 (Refund Amount)	标准金额 (Standard Amount)	让利金额 (Concession Amount)	物流费用 (Logistics Fee)
-----------	---------------------------	---------------------------	--------------------------	---------------	---	---------------	----------------------	------------------------	--------------------------	----------------------

功能优化：【商品条码】、【商品资料】、【条码打印】等界面增加商品名称、规格名称精确、模糊查询



修复内容：

- 【商品条码】增加商品名称、规格名称精确、模糊查询
- 【商品资料】增加规格名称模糊查询
- 【条码打印】增加商品名称、规格名称精确、模糊查询

159****2323 领取奖励 +100元

推荐有奖

物流管家

中

首页

店铺信息

送货单查询

未付款订单

库存统计

B2B出库单

采购入库单

新增采购入库单

库存调整单

新增库存调整单

商品资料

批次库存查询

批次

商品类别

全部

默认类别

服装

鞋子

搜索

重置条件

建档时间

至

商品代码

规格代码

规格名称

商品名称

商品简称

供应商

品牌

商品标签

默认仓库

新增

修改

复制

停用

启用

商品下载

部分生成条码

批量修改

商品导入

商品信息导出CSV

恢复布局

图片

默认仓库

停用状态

唯一码

负库存状态

品牌

商品代码:

商品类别



- 业务实现

- 1、支持订单自动下载和手动下载
- 2、手动下载时根据时间和平台单号下载，二选一
- 3、订单更新，仅支持退款状态更新
- 4、支持发票信息下载。

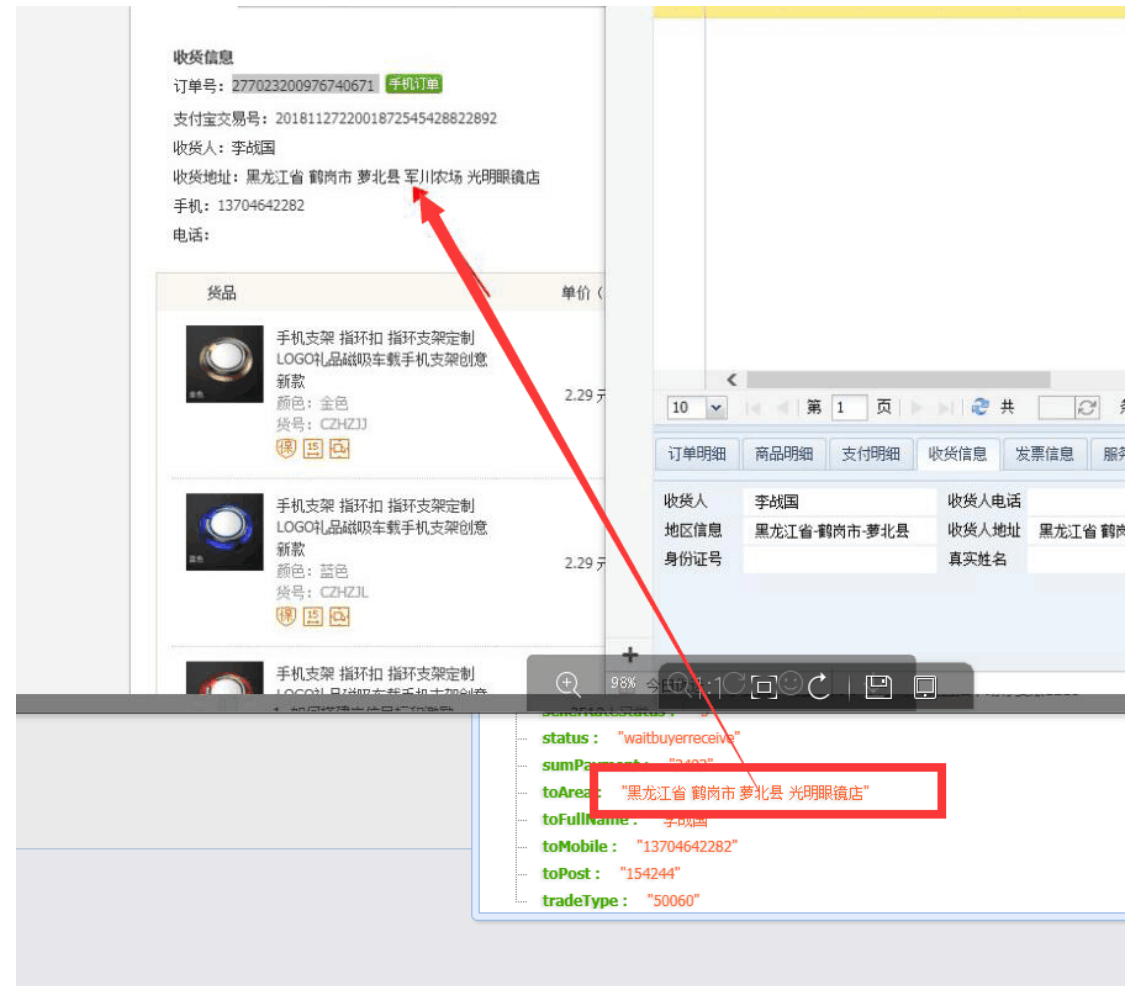
- 业务实现

- 1、订单自动导出（商家不用去唯品会后台手动订单导出再发货）
- 2、唯品会MP订单外仓发货和系统发货支持（以前只能走打包装箱的方式发货）。
- 3、注意：原则上告知商户不要拆单。（拆单后也可以发货，需要商家给平台方报备）

修复内容：

- E店管家阿里巴巴平台收货地址第四级解析

此问题修复



【唯品会】新增唯品会JITX业务（一期）

● 业务场景

唯品会JIT订单中有部分订单在距离上由仓库直接发货至终端买家节约物流成本，这部分由商家直接发货给买家的订单称为唯品会JITX订单

● 功能描述

1、唯品会JITX不需要授权，在唯品会JIT店铺信息中勾选“唯品会JITX业务店铺”

新增/修改

店铺类型唯品会JIT

*代码865745

币别

寄件人地址

备注

*名称唯品会JITX店铺

*供应商ID13779

寄件人邮编

*店铺昵称唯品会JITX店铺

授权Token0FBA7E6AE2800C545

寄件人电话

结算账户

寄件人姓名

寄件人手机

☐ 分销商店铺 ☒ 唯品会JITX业务店铺

2、配置唯品会JITX仓库信息

代码	名称	店铺昵称	类型	操作	创建时间
1	2019011600111	liansuo	有赞连锁店	授权 验权 基础配置	2019-01-16 1
2	baobei	蜜芽小专营店	蜜芽宝贝	验权	2019-01-11 1
3	wangpu	微盟旺铺	微盟旺铺	验权	2019-01-11 1
4	89887987	贝因美母婴官方旗舰店	15715821447 唯品会MP	授权 验权	2019-01-11 0
5	65543524	V1唯品会MP-可靠	V1唯品会MP-可靠 唯品会MP	授权 验权	2019-01-11 0
6	865745	唯品会JITX店铺	唯品会JITX店铺 唯品会JIT	授权 验权 参数设置	2019-01-10 1
7	665865876	黑池口感烘焙	黑池口感烘焙 有赞(口袋通)	验权	2019-01-10 1

参数设置

唯品会JITX仓库映射规则

下载

取消关联

平台仓库代码	平台仓库名称	平台仓库地址	系统仓库代码	系统仓库名称	操作
<input type="checkbox"/> 600535CN01	AC米兰唯品仓	浙江省海宁市海昌...	01	广东成品仓	重新关联
<input type="checkbox"/> SPD0000054	诗芙雅	浙江省 海宁市 海...	02	上海成品仓	重新关联

【唯品会】新增唯品会JITX业务（一期）

● 功能描述

- 唯品会JITX订单发货流程同淘宝订单
- 支持自动下载和手动下载
- 支持更新：订单状态更新（退款成功）、收货信息更新（含收货人、收货电话、收货人地址）、卖家备注
- 唯品会JITX订单区分：【订单查询】、【未审核】、【发货单查询】、【未打印】等界面主报表中新增“子订单类型”字段
- 不允许拆单
- 不允许订单合并
- 不允许修改发货仓库
- 不允许修改发货物流公司

The screenshot displays the Kingdee system interface for managing orders. At the top, there are search filters including '单据时间' (Document Time) set to '最近七天' (Last 7 days), '支付日期' (Payment Date), '物流单号' (Logistics Order Number), and '时效订单' (Timeliness Order) set to '普通时效' (General Timeliness). A dropdown menu for '子订单类型' (Sub-order type) is open, showing options for 'BMS订单' (BMS Order) and '唯品会JITX订单' (Vipshop JITX Order), with the latter selected. Below the filters, a table lists order details. The table has columns for '卖家备注' (Seller Remark), '二次备注' (Secondary Remark), '附加信息' (Additional Information), '子订单类型' (Sub-order type), '内部便签' (Internal Memo), '收货人' (Receiver), '收货地址' (Delivery Address), '预售类型' (Pre-sale Type), '预计发货时间' (Estimated Shipping Time), and '订单' (Order). The '子订单类型' column is highlighted with a red box. The table contains several rows of order data, including order numbers, receiver names, addresses, and shipping times.

卖家备注	二次备注	附加信息	子订单类型	内部便签	收货人	收货地址	预售类型	预计发货时间	订单
					张三	番禺区钟村街南庄大街七巷			千2015/11/1
					李四	天津市和平区10号			千2015/11/1
					张三	番禺区钟村街南庄大街七巷9号	整单预售	2017/12/18 00:00:00	千2015/11/1
					李四	天津市和平区11号			千2015/11/1
					王五	番禺区钟村街南庄大街七巷10号			2015/11/1
					赵六	天津市和平区12号			2015/11/1
					张三	番禺区钟村街南庄大街七巷9号			2015/11/1
					李四	天津市和平区11号			2015/11/1
					王五	天津市和平区11号			2015/11/1

- 功能描述

- 拼多多平台库存支持商品自动上下架功能
- 拼多多平台支持订单买家留言下载

● 功能描述

代码*

名称*

备注

1

保存

取消

用户可删除 ☐ 是 ☐ 否

代码	名称	用户可删除	备注	操作
001	标签001	是		修改 删除
002	标签002	是		修改 删除
003	标签003	是		修改 删除
004	标签004	否		修改 删除
005	标签005	是		修改 删除

如果勾选了“否”代表C-ERP中系统订单标签一旦创建，用户就不可删除

● 业务场景

好食期平台订单付款之后自动下载至erp系统，无需手动下载

● 推荐指数：★★★★★

好食期平台订单自动下载

● 功能实现

- 1、好食期平台订单支持自动下载和手动下载
- 2、好食期平台订单自动更新功能：
 - 退款状态更新：退款中和退款成功
 - 收货地址更新：收货人、收货手机、收货地区、收货详细地址



● 业务场景

C-ERP系统新增电商平台即速云对接

● 推荐指数：★★★★★

即速云平台的订单可通过C-ERP系统发货

● 功能实现

- 1、店铺授权：点击授权转发到平台，输入账号密码登录成功即可。
- 2、即速云平台商品支持铺货功能。
- 3、订单由平台主动推送，也可输入平台单号手动下载。
- 4、即速云平台订单不支持卖家备注和收货地址更新。
- 5、即速云平台订单支持未发货订单退款状态更新：退款中、退款成功、拒绝退款（待发货）
- 6、即速云平台订单无平台折扣，有商家让利。
- 7、即速云平台暂不支持开发票。
- 8、订单支持自动发货和手动发货。
- 9、即速云商品支持自动和手动同步库存。
- 10、即速云平台商品售罄后会自动下架，补充库存后会自动上架。

【平台功能完善】达令家平台订单身份证号、真实姓名下载



● 业务场景

有跨境直邮的客户过海关时需要用户的身份证号、真实姓名等信息

● 推荐指数：★★★★★

跨境直邮订单顺利发货

● 功能实现

- 1、达令家平台订单支持自动下载和手动下载
- 2、下载的订单如果有身份证号、真实姓名等信息会下载到系统

	<input checked="" type="checkbox"/>	配货状态	订单打印	发货状态	审核	财审驳回	京东境外出库	取消	退款	缺货	淘宝家装	货到付款	锁定	锁定人	催发	订单标
1	<input checked="" type="checkbox"/>	未配货		未发货	未审核											

保存布局

列设置

20

设为默认页数

第 1 页

共

条记录, 共

页

订单明细

商品明细

累计消费

支付明细

收货信息

发票信息

服务信息

服务商列表

订单标签

物流跟踪

发货信息

内部便签

操作日志

编辑

收货人

三哥

收货人电话

显示

收货人手机

186*****365

显示

收货人邮编

地区信息

收货人地址

北京市 北京市 朝阳区 东四环

身份证号

37011198503241256

真实姓名

老五

电子邮箱



【平台功能完善】 格格家平台订单身份证号、真实姓名下载



● 业务场景

有跨境直邮的客户过海关时需要用户的身份证号、真实姓名等信息

● 推荐指数：★★★★★

跨境直邮订单顺利发货

● 功能实现

- 1、格格家平台订单支持自动下载和手动下载
- 2、下载的订单如果有身份证号、真实姓名等信息会下载到系统

	<input checked="" type="checkbox"/>	配货状态	订单打印	发货状态	审核	财审驳回	京东境外出库	取消	退款	缺货	淘宝家装	货到付款	锁定	锁定人	催发	订单标
1	<input checked="" type="checkbox"/>	未配货		未发货	未审核											

保存布局

列设置

20

设为默认页数

第 1 页

共

条记录, 共

页

订单明细

商品明细

累计消费

支付明细

收货信息

发票信息

服务信息

服务商列表

订单标签

物流跟踪

发货信息

内部便签

操作日志

编辑

收货人

三哥

收货人电话

显示

收货人手机

186*****365

显示

收货人邮编

地区信息

收货人地址

北京市 北京市 朝阳区 东四环

身份证号

37011198503241256

真实姓名

老五

电子邮箱



● 业务场景

京东订单买家收到货之后申请售后，售后分两种，即退换和换货：

- 1、换货：换出商品新生成一个销售订单发货，已实现；退回商品下载并入库，此次版本实现。
- 2、退货：退回商品下载并入库，此次版本实现。

● 功能实现

- 1、商家需联系京东客服开通京东售后服务单获取权限。
- 2、根据服务单**审核时间**下载，支持自动下载和手动下载，自动下载需要配置开启退货单下载配置，配置路径：控制面单 > 下载订单 > 下载退换货退款单。
- 3、下载到系统的退货单审核后会自动生成【退款单】，【退款单】审核会自动新增一条【订单利润统计】记录，反审核逆向操作会删除相应记录。

● 推荐指数：★★★★★

京东平台退换货单支持下载

● 业务场景

有赞微商城（口袋通）对接的比较早，平台推出了一些新的功能，为满足客户的需求，本次做了部分优化工作。

● 功能描述

1. 自提订单的业务，支持订单下载标记、订单发货状态的更新。
2. 同城配送业务，优化下载预计送达时间、买家备注信息
3. 支持卖家备注更新
4. 支持买家取消退款的订单状态更新

● 业务场景

有赞口袋通买家下单时，可以在商品留言那备注发票信息。订单下载到erp没有体现，应该把这个字段对应到发票信息里

● 功能实现

目前平台的发票信息不对外开放，所以只可通过商品留言来记录发票信息。解析到订单的发票明细中

● 推荐指数：☆☆☆☆

价值点：有赞微商城不对外开放发票信息，目前只可有商家自定义商品留言来实现。

● 业务场景

之前对接蜜芽宝贝平台的时候，平台没有买家身份证信息，现在平台优化了对应接口。客户因为是进口食品，需要需要身份证，现在因为用的是虚拟身份证发货，被买家投诉到了海关，现在所有商品都被平台下架了，导致业务无法进行。

● 功能描述

订单中的身份证信息下载到ERP的收货信息明细中



收货人	收货人电话	收货人手机	收货人邮编
周萍	189****185		
地区信息	江西省-吉安市-永新县	收货人地址	江西省 吉安市 永新县 禾川镇 禾川医院门诊三楼B超室
身份证号	36243019861	真实姓名	周萍
		电子邮箱	

【扫描装箱】已扫描的单据扫描时显示商品明细

● 业务场景

在商品缺货的情况下，扫描人员会将物流单进行扫描发货，但是物流单会留下来单独特殊处理补货，等到货补回来之后，扫描人员依旧在扫描验货界面查看该笔物流单的商品具体明细进行人工核对。
即支持已扫描的单据扫描验货时，显示单据里的商品明细

● 功能描述

- 目前该功能只支持扫描装箱，不支持未扫描界面。

扫描装箱

发货单查询

自动打印物流单

自动打印发货单

开启装箱作业

拣货员昵称:

扫描单号:

商品条形码:

IMEI码:

提示信息:

SDO2639009011

条码/唯一码

订单已扫描

商品总数:

未扫描商品数:

已扫描商品数:

1

0

1

物流公司:

货到付款:

代收货款:

拣货员名称:

收货人:

买家留言:

卖家备注:

二次备注:

申通快递

否

0

张三

商品明细

清空重检(F9)

强制扫描(F4)

商品图片	商品条码	库位名称	商品名称	商品简称	商品规格代码	商品规格名称	总数量	已扫描数	未扫描数	IMEI
无图片	sp0010912001		饼干		0912001	薄饼干1	1	1	0	

【获取多包裹】已发货的发货单允许获取多包裹

● 业务场景

目前我们系统中，获取多包裹的时候，已经发货的单据不允许获取多包裹信息，但是客户有的时候设置打印完了自动发货，去装的时候，发现包裹装不下，再去重新获取几个单号 打印出来 发货。并不想在打包装箱界面重新去扫描商品打包。希望可以支持在未打印界面，获取多包裹，已经发货的单据支持获取多包裹信息。

● 菜鸟仓-功能描述

- 已经发货的单据支持获取多包裹。



● 业务场景

BMS进行发货确认，当客户在BMS系统针对单据中的商品进行更改尺码或更换商品后，传到C-ERP，会当做赠品处理，并且商品金额为0，同时原有的商品并不会被取代。现经过访谈客户及调查，客户需要更换商品时，替代商品并且金额不变即可，不要当做赠品处理。

● 功能描述

- BMS订单下载时，如果有组合商品，组合商品的金额按照数量进行分摊至子商品中（针对组合商品，BMS统一以子商品的形式给到erp，但只给组合商品的金额）。
- BMS发货确认，更换商品时，取消原子交易号下的商品明细，新增更换后的商品，金额保持不变。
- BMS发货确认，发货的子交易号未在原始订单中找到，则该交易号下的商品当做赠品处理，并且金额为0

波次策略增加省市区筛选

● 业务场景

波次生成按照地区筛选，可方便快递公司按地区进行分单，减轻快递公司分单压力，从而方便客户与快递公司进行价格谈判的优势。

● 功能描述

- 选择参与的地区，波次生成时，会根据选择的地区进行汇总生成波次，收件地区不再参与地区内的订单，不参与波次生成。
- 参与地区未选择的情况下，系统默认不进行地区筛选

● 推荐指数 ☆☆☆

- 价值点：极大减轻客户按地区分单的工作量，如果是，快递公司人员分单，可以此为条件，与快递公司进行价格谈判。

● 具体功能页面

省	市	区
1	天津	天津市
2	北京	北京市

● 业务场景

目前美家类3W模式的订单（自流转订单），无法与菜鸟仓的实际发货数据进行同步，导致客户库存数据不准，（包括BMS绑赠的赠品、商家在BMS手工补录的补发单），现增加此需求，来实现erp与菜鸟数据同步。

BMS赠品：

菜鸟代发订单，erp从RDS获取后，是不含有菜鸟系统绑赠赠品的，订单至菜鸟后，菜鸟会根据商家设置的绑定规则进行赠品绑赠，菜鸟出库通知erp时，erp会根据实际出库结果，进行赠品同步。

BMS补发单：

即订单进入到菜鸟仓后，菜鸟并且已发货，但发货的商品可能会出现破损等现象，卖家针对出现破损的商品进行补发、还有补发赠品（比如客户做活动时，前100名送XXX礼品等）等，需添加补发单，并且关联原始订单，Erp需同步该补发单。

● 推荐指数 ☆ ☆ ☆ ☆ ☆

价值点：针对美家类，小家电类的菜鸟代发订单，使用该功能，可保证菜鸟绑赠赠品，菜鸟补发单，菜鸟实际出库商品的数据同步至ERP中，保证数据一致性。从而保证库存的准确性，与此同时，减少了大量的人工手动操作，降低了风险性,错误率,及人工成本。

该需求为增值服务。

● 功能描述

- 3W模式菜鸟代发订单同步BMS绑赠赠品（ERP系统标识为菜鸟代发订单），同步的赠品在erp中会打上赠品标识
- 3W模式菜鸟代发订单同步手工补录单据（补录的单据会在erp中新增订单，平台单号需要补录的原始平台单号）

补发单的商品金额处理规则：

- 1) 通过补发单给到的平台单号，查询系统中原始订单的平台单号下是否有该商品明细，如果有该商品明细，则补发单的商品实际单价取该商品明细的实际单价。
 - 2) 在原始订单中未查到的商品，则商品的实际单价取自于商品资料中的标准售价。
 - 3) 补发单的支付金额为0，订单金额为商品的总金额。
 - 4) 补发单的商品如果为赠品，则金额为0处理，并打赠品标识。
- 3W模式菜鸟代发订单会与实际菜鸟发送数据进行同步，**但有特殊情况，如下：同一个oid下（oid未变更），菜鸟未对商品进行更换，只更换了数量，这种情况下，目前不支持数量同步，即数量采用原始订单的数量，不会同步菜鸟实际发出的数量。**

● 功能使用步骤：

- 1) 至【控制面板】>【系统参数】>【参数设置】>【订单相关】开启{允许同步菜鸟代发订单的赠品与补发单}参数，但该参数的开启由erp管理后台进行管控，需要产品进行开启，此功能为增值服务。

● 功能使用步骤

- 1) 使用该功能前，需要先解决商品匹配的问题，目前系统的商品匹配规则如下：
先根据奇门外部系统的商品对照，进行系统的商品匹配，如果商品对照未匹配到，则根据系统的商品条码进行匹配。

erp解析的商品字段对应的BMS系统的字段如下：

基本信息

* 货品名称	猫王2R602BPW典藏级收音机(胡桃木)
* 货品编码	A011010021
产品名称	请选择
* 行业品类	影音电玩
* 条形码	6970022630001

* 货品类型 普通货品

指用户为货品分配的唯一编码，尽可能与商家编码保持一致，如果您已经有ERP可以同ERP中的编码保持一致

新增条形码 +

- 2) 开启功能前，请务必保证已下载至erp的菜鸟代发订单赠品/补发单已与菜鸟同步。以免影响后续数据的精准性
- 3) 【控制面板】>【系统参数】>【参数设置】>【订单相关】开启{允许同步菜鸟代发订单的赠品与补发单}参数，但该参数的开启由erp管理后台进行管控，需要产品进行开启，此功能为增值服务。

【增值业务】增加周期购业务

● 业务场景

因部分客户存在周期购的业务，而目前ERP尚未有该功能来支撑。现新增周期购业务

● 功能实现

- 1. 周期购商品管理，设置周期购商品发货周期、期数等属性
- 2. 下载平台周期购商品订单
- 3. 退款单退货单，平台支持整单退款，系统支持部分退款
- 4. 相关报表，订单商品明细统计、发货商品明细统计，记录周期购商品并标记

● 推荐指数：☆☆☆☆☆

价值点：增值业务新增周期购商品销售模式化

<input checked="" type="checkbox"/>	未配货		未发货	未审核							
<input type="checkbox"/>	未配货		未发货	审核成功							
<input type="checkbox"/>	未配货		未发货	审核成功							
<input type="checkbox"/>	未配货		未发货	审核成功							
<input type="checkbox"/>	未配货		未发货	审核成功							
<input type="checkbox"/>	未配货		未发货	审核成功							

布局

列设置

10

设为默认页数

第 1 页

共

条记录，共

页

商品明细

累计消费

支付明细

收货信息

发票信息

服务信息

服务商列表

订单标签

物流跟踪

发货

取消编辑

保存

自动让利

商品条码、商品代码和规格代码

商品搜索

配货状态	发货状态	退款	周期购...	第几期	商品状态	预售	预计发货时间	图片	商
未配货	未发货		√	1	正常	<input type="checkbox"/>	2019-01-26 13:42:06	无图片	
未配货	未发货		√	1	正常	<input type="checkbox"/>	2019-02-14 09:23:44	无图片	
未配货	未发货		√	2	正常	<input type="checkbox"/>	2019-02-14 09:23:44	无图片	

【平台】3PL订单支持修改仓库和快递

● 业务场景

目前系统的天猫3PL订单控制不允许修改快递和修改仓库，天猫的规定是一旦修改了就不是3PL订单了，但是实际部分买家愿意修改快递或者修改仓库，而不享受3PL服务。

● 功能实现

未审核的3PL订单支持修改物流公司和修改仓库，修改后订单的3PL的订单标签消失，订单为非时效订单。同时对应配货单的物流公司和仓库信息需更新，操作日志记录修改内容。

● 推荐指数：☆☆☆☆

价值点：天猫的3PL订单业务满足实际需求，能支持修改快递和仓库信息。

【外仓】 天猫国际菜鸟保税仓发货流程

业务场景

为了满足客户在天猫国际菜鸟保税仓发货流程。增加发货流程。

功能描述

- 1、在外部系统>>奇门WMS>>基本信息配置，进行天猫国际仓的配置。
- 2、当单据使用这个仓库发货时，会在配货生成发货单后，下发到菜鸟保税仓。
- 3、在下发成功后，会每20分钟查一次单据状态，在查到仓库完成发货后，完成此订单的发货状态。
- 4、商品档案必须要配置好商品对照关系，才能正常完订单的成发货状态完成。



首页

基本信息配置

+ 新增

修改

删除

启用/停用

	状态	对接仓储	货主代码	接口地址	WMS系统
1	<input type="checkbox"/> 未启用	其它	c14763268	http://qimenapi.tbsandbox.com/router/qimen/servic...	wms
2	<input type="checkbox"/> 未启用	菜鸟	TQ	http://qimenapi.taobao.com/router/qimen/service...	EC-WMS
3	<input type="checkbox"/> 已启用	菜鸟	23414		
4	<input type="checkbox"/> 已启用	其它	JUUXIN		
5	<input type="checkbox"/> 未启用	其它	11223		
6	<input type="checkbox"/> 未启用	菜鸟	3221		
7	<input type="checkbox"/> 未启用	天猫国际保税仓	1		

新增配置信息

对接仓储 *

天猫国际保税仓

货主代码 *

接口地址 *

WMS系统 *

对接仓库 *

发货单下发金额

实际单价

外仓仓储代开发票

☒

备注

保存

取消

● 业务场景

奇门调拨单在业务流程中，需要强制作废调拨单。

● 功能实现

奇门调拨单，以下三种类型，增加强制作废按钮。

- 1、奇门外仓调拨到本地仓
- 2、两个奇门外仓之间进行调拨
- 3、两个菜鸟外仓之间进行调拨

只有未出库，并未入库的调拨单，才可以强制作废。

● 推荐指数：☆☆☆☆

价值点：满足客户，由于和外仓状态不一致需要调整的需求。

首页 调拨单

搜索 刷新

单据编号 调出仓库 转入状态 转入失败

手工转入 取消 强制取消

	转入状态	单据编号	出库	入库	调出仓库	调入仓库	调拨类型	总数量	备注	转入失败原因
1	<input checked="" type="checkbox"/> 出库失败	WTO1361133164	出库成功	未入库	菜鸟外仓_CG	20161018002		4		
2	<input type="checkbox"/> 出库失败	WTO2506356647	未出库	未入库	奇门对接WMS厦...	糯米仓库		1		qimen internal e
3	<input type="checkbox"/> 出库失败	WTO2506798557	未出库	未入库	奇门对接WMS厦...	糯米仓库		1		qimen internal e

1 2 3 4 5 6 7 8 9 10 11 12 13 14 15 16 17 18 19 20 21 22 23 24 25 26 27 28 29 30 31 32 33 34 35 36 37 38 39 40 41 42 43 44 45 46 47 48 49 50 51 52 53 54 55 56 57 58 59 60 61 62 63 64 65 66 67 68 69 70 71 72 73 74 75 76 77 78 79 80 81 82 83 84 85 86 87 88 89 90 91 92 93 94 95 96 97 98 99 100 101 102 103 104 105 106 107 108 109 110 111 112 113 114 115 116 117 118 119 120 121 122 123 124 125 126 127 128 129 130 131 132 133 134 135 136 137 138 139 140 141 142 143 144 145 146 147 148 149 150 151 152 153 154 155 156 157 158 159 160 161 162 163 164 165 166 167 168 169 170 171 172 173 174 175 176 177 178 179 180 181 182 183 184 185 186 187 188 189 190 191 192 193 194 195 196 197 198 199 200 201 202 203 204 205 206 207 208 209 210 211 212 213 214 215 216 217 218 219 220 221 222 223 224 225 226 227 228 229 230 231 232 233 234 235 236 237 238 239 240 241 242 243 244 245 246 247 248 249 250 251 252 253 254 255 256 257 258 259 260 261 262 263 264 265 266 267 268 269 270 271 272 273 274 275 276 277 278 279 280 281 282 283 284 285 286 287 288 289 290 291 292 293 294 295 296 297 298 299 300 301 302 303 304 305 306 307 308 309 310 311 312 313 314 315 316 317 318 319 320 321 322 323 324 325 326 327 328 329 330 331 332 333 334 335 336 337 338 339 340 341 342 343 344 345 346 347 348 349 350 351 352 353 354 355 356 357 358 359 360 361 362 363 364 365 366 367 368 369 370 371 372 373 374 375 376 377 378 379 380 381 382 383 384 385 386 387 388 389 390 391 392 393 394 395 396 397 398 399 400 401 402 403 404 405 406 407 408 409 410 411 412 413 414 415 416 417 418 419 420 421 422 423 424 425 426 427 428 429 430 431 432 433 434 435 436 437 438 439 440 441 442 443 444 445 446 447 448 449 450 451 452 453 454 455 456 457 458 459 460 461 462 463 464 465 466 467 468 469 470 471 472 473 474 475 476 477 478 479 480 481 482 483 484 485 486 487 488 489 490 491 492 493 494 495 496 497 498 499 500 501 502 503 504 505 506 507 508 509 510 511 512 513 514 515 516 517 518 519 520 521 522 523 524 525 526 527 528 529 530 531 532 533 534 535 536 537 538 539 540 541 542 543 544 545 546 547 548 549 550 551 552 553 554 555 556 557 558 559 560 561 562 563 564 565 566 567 568 569 570 571 572 573 574 575 576 577 578 579 580 581 582 583 584 585 586 587 588 589 590 591 592 593 594 595 596 597 598 599 600 601 602 603 604 605 606 607 608 609 610 611 612 613 614 615 616 617 618 619 620 621 622 623 624 625 626 627 628 629 630 631 632 633 634 635 636 637 638 639 640 641 642 643 644 645 646 647 648 649 650 651 652 653 654 655 656 657 658 659 660 661 662 663 664 665 666 667 668 669 670 671 672 673 674 675 676 677 678 679 680 681 682 683 684 685 686 687 688 689 690 691 692 693 694 695 696 697 698 699 700 701 702 703 704 705 706 707 708 709 710 711 712 713 714 715 716 717 718 719 720 721 722 723 724 725 726 727 728 729 730 731 732 733 734 735 736 737 738 739 740 741 742 743 744 745 746 747 748 749 750 751 752 753 754 755 756 757 758 759 760 761 762 763 764 765 766 767 768 769 770 771 772 773 774 775 776 777 778 779 780 781 782 783 784 785 786 787 788 789 790 791 792 793 794 795 796 797 798 799 800 801 802 803 804 805 806 807 808 809 810 811 812 813 814 815 816 817 818 819 820 821 822 823 824 825 826 827 828 829 830 831 832 833 834 835 836 837 838 839 840 841 842 843 844 845 846 847 848 849 850 851 852 853 854 855 856 857 858 859 860 861 862 863 864 865 866 867 868 869 870 871 872 873 874 875 876 877 878 879 880 881 882 883 884 885 886 887 888 889 890 891 892 893 894 895 896 897 898 899 900 901 902 903 904 905 906 907 908 909 910 911 912 913 914 915 916 917 918 919 920 921 922 923 924 925 926 927 928 929 930 931 932 933 934 935 936 937 938 939 940 941 942 943 944 945 946 947 948 949 950 951 952 953 954 955 956 957 958 959 960 961 962 963 964 965 966 967 968 969 970 971 972 973 974 975 976 977 978 979 980 981 982 983 984 985 986 987 988 989 990 991 992 993 994 995 996 997 998 999 1000 1001 1002 1003 1004 1005 1006 1007 1008 1009 1010 1011 1012 1013 1014 1015 1016 1017 1018 1019 1020 1021 1022 1023 1024 1025 1026 1027 1028 1029 1030 1031 1032 1033 1034 1035 1036 1037 1038 1039 1040 1041 1042 1043 1044 1045 1046 1047 1048 1049 1050 1051 1052 1053 1054 1055 1056 1057 1058 1059 1060 1061 1062 1063 1064 1065 1066 1067 1068 1069 1070 1071 1072 1073 1074 1075 1076 1077 1078 1079 1080 1081 1082 1083 1084 1085 1086 1087 1088 1089 1090 1091 1092 1093 1094 1095 1096 1097 1098 1099 1100 1101 1102 1103 1104 1105 1106 1107 1108 1109 1110 1111 1112 1113 1114 1115 1116 1117 1118 1119 1120 1121 1122 1123 1124 1125 1126 1127 1128 1129 1130 1131 1132 1133 1134 1135 1136 1137 1138 1139 1140 1141 1142 1143 1144 1145 1146 1147 1148 1149 1150 1151 1152 1153 1154 1155 1156 1157 1158 1159 1160 1161 1162 1163 1164 1165 1166 1167 1168 1169 1170 1171 1172 1173 1174 1175 1176 1177 1178 1179 1180 1181 1182 1183 1184 1185 1186 1187 1188 1189 1190 1191 1192 1193 1194 1195 1196 1197 1198 1199 1200 1201 1202 1203 1204 1205 1206 1207 1208 1209 1210 1211 1212 1213 1214 1215 1216 1217 1218 1219 1220 1221 1222 1223 1224 1225 1226 1227 1228 1229 1230 1231 1232 1233 1234 1235 1236 1237 1238 1239 1240 1241 1242 1243 1244 1245 1246 1247 1248 1249 1250 1251 1252 1253 1254 1255 1256 1257 1258 1259 1260 1261 1262 1263 1264 1265 1266 1267 1268 1269 1270 1271 1272 1273 1274 1275 1276 1277 1278 1279 1280 1281 1282 1283 1284 1285 1286 1287 1288 1289 1290 1291 1292 1293 1294 1295 1296 1297 1298 1299 1300 1301 1302 1303 1304 1305 1306 1307 1308 1309 1310 1311 1312 1313 1314 1315 1316 1317 1318 1319 1320 1321 1322 1323 1324 1325 1326 1327 1328 1329 1330 1331 1332 1333 1334 1335 1336 1337 1338 1339 1340 1341 1342 1343 1344 1345 1346 1347 1348 1349 1350 1351 1352 1353 1354 1355 1356 1357 1358 1359 1360 1361 1362 1363 1364 1365 1366 1367 1368 1369 1370 1371 1372 1373 1374 1375 1376 1377 1378 1379 1380 1381 1382 1383 1384 1385 1386 1387 1388 1389 1390 1391 1392 1393 1394 1395 1396 1397 1398 1399 1400 1401 1402 1403 1404 1405 1406 1407 1408 1409 1410 1411 1412 1413 1414 1415 1416 1417 1418 1419 1420 1421 1422 1423 1424 1425 1426 1427 1428 1429 1430 1431 1432 1433 1434 1435 1436 1437 1438 1439 1440 1441 1442 1443 1444 1445 1446 1447 1448 1449 1450 1451 1452 1453 1454 1455 1456 1457 1458 1459 1460 1461 1462 1463 1464 1465 1466 1467 1468 1469 1470 1471 1472 1473 1474 1475 1476 1477 1478 1479 1480 1481 1482 1483 1484 1485 1486 1487 1488 1489 1490 1491 1492 1493 1494 1495 1496 1497 1498 1499 1500 1501 1502 1503 1504 1505 1506 1507 1508 1509 1510 1511 1512 1513 1514 1515 1516 1517 1518 1519 1520 1521 1522 1523 1524 1525 1526 1527 1528 1529 1530 1531 1532 1533 1534 1535 1536 1537 1538 1539 1540 1541 1542 1543 1544 1545 1546 1547 1548 1549 1550 1551 1552 1553 1554 1555 1556 1557 1558 1559 1560 1561 1562 1563 1564 1565 1566 1567 1568 1569 1570 1571 1572 1573 1574 1575 1576 1577 1578 1579 1580 1581 1582 1583 1584 1585 1586 1587 1588 1589 1590 1591 1592 1593 1594 1595 1596 1597 1598 1599 1600 1601 1602 1603 1604 1605 1606 1607 1608 1609 1610 1611 1612 1613 1614 1615 1616 1617 1618 1619 1620 1621 1622 1623 1624 1625 1626 1627 1628 1629 1630 1631 1632 1633 1634 1635 1636 1637 1638 1639 1640 1641 1642 1643 1644 1645 1646 1647 1648 1649 1650 1651 1652 1653 1654 1655 1656 1657 1658 1659 1660 1661 1662 1663 1664 1665 1666 1667 1668 1669 1670 1671 1672 1673 1674 1675 1676 1677 1678 1679 1680 1681 1682 1683 1684 1685 1686 1687 1688 1689 1690 1691 1692 1693 1694 1695 1696 1697 1698 1699 1700 1701 1702 1703 1704 1705 1706 1707 1708 1709 1710 1711 1712 1713 1714 1715 1716 1717 1718 1719 1720 1721 1722 1723 1724 1725 1726 1727 1728 1729 1730 1731 1732 1733 1734 1735 1736 1737 1738 1739 1740 1741 1742 1743 1744 1745 1746 1747 1748 1749 1750 1751 1752 1753 1754 1755 1756 1757 1758 1759 1760 1761 1762 1763 1764 1765 1766 1767 1768 1769 1770 1771 1772 1773 1774 1775 1776 1777 1778 1779 1780 1781 1782 1783 1784 1785 1786 1787 1788 1789 1790 1791 1792 1793 1794 1795 1796 1797 1798 1799 1800 1801 1802 1803 1804 1805 1806 1807 1808 1809 1810 1811 1812 1813 1814 1815 1816 1817 1818 1819 1820 1821 1822 1823 1824 1825 1826 1827 1828 1829 1830 1831 1832 1833 1834 1835 1836 1837 1838 1839 1840 1841 1842 1843 1844 1845 1846 1847 1848 1849 1850 1851 1852 1853 1854 1855 1856 1857 1858 1859 1860 1861 1862 1863 1864 1865 1866 1867 1868 1869 1870 1871 1872 1873 1874 1875 1876 1877 1878 1879 1880 1881 1882 1883 1884 1885 1886 1887 1888 1889 1890 1891 1892 1893 1894 1895 1896 1897 1898 1899 1900 1901 1902 1903 1904 1905 1906 1907 1908 1909 1910 1911 1912 1913 1914 1915 1916 1917 1918 1919 1920 1921 1922 1923 1924 1925 1926 1927 1928 1929 1930 1931 1932 1933 1934 1935 1936 1937 1938 1939 1940 1941 1942 1943 1944 1945 1946 1947 1948 1949 1950 1951 1952 1953 1954 1955 1956 1957 1958 1959 1960 1961 1962 1963 1964 1965 1966 1967 1968 1969 1970 1971 1972 1973 1974 1975 1976 1977 1978 1979 1980 1981 1982 1983 1984 1985 1986 1987 1988 1989 1990 1991 1992 1993 1994 1995 1996 1997 1998 1999 2000 2001 2002 2003 2004 2005 2006 2007 2008 2009 2010 2011 2012 2013 2014 2015 2016 2017 2018 2019 2020 2021 2022 2023 2024 2025 2026 2027 2028 2029 2030 2031 2032 2033 2034 2035 2036 2037 2038 2039 2040 2041 2042 2043 2044 2045 2046 2047 2048 2049 2050 2051 2052 2053 2054 2055 2056 2057 2058 2059 2060 2061 2062 2063 2064 2065 2066 2067 2068 2069 2070 2071 2072 2073 2074 2075 2076 2077 2078 2079 2080 2081 2082 2083 2084 2085 2086 2087 2088 2089 2090 2091 2092 2093 2094 2095 2096 2097 2098 2099 2100 2101 2102 2103 2104 2105 2106 2107 2108 2109 2110 2111 2112 2113 2114 2115 2116 2117 2118 2119 2120 2121 2122 2123 2124 2125 2126 2127 2128 2129 2130 2131 2132 2133 2134 2135 2136 2137 2138 2139 2140 2141 2142 2143 2144 2145 2146 2147 2148 2149 2150 2151 2152 2153 2154 2155 2156 2157 2158 2159 2160 2161 2162 2163 2164 2165 2166 2167 2168 2169 2170 2171 2172 2173 2174 2175 2176 2177 2178 2179 2180 2181 2182 2183 2184 2185 2186 2187 2188 2189 2190 2191 2192 2193 2194 2195 2196 2197 2198 2199 2200 2201 2202 2203 2204 2205 2206 2207 2208 2209 2210 2211 2212 2213 2214 2215 2216 2217 2218 2219 2220 2221 2222 2223 2224 2225 2226 2227 2228 2229 2230 2231 2232 2233 2234 2235 2236 2237 2238 2239 2240 2241 2242 2243 2244 2245 2246 2247 2248 2249 2250 2251 2252 2253 2254 2255 2256 2257 2258 2259 2260 2261 2262 2263 2264 2265 2266 2267 2268 2269 2270 2271 2272 2273 2274 2275 2276 2277 2278 2279 2280 2281 2282 2283 2284 2285 2286 2287 2288 2289 2290 2291 2292 2293 2294 2295 2296 2297 2298 2299 2300 2301 2302 2303 2304 2305 2306 2307 2308 2309 2310 2311 2312 2313 2314 2315 2316 2317 2318 2319 2320 2321 2322 2323 2324 2325 2326 2327 2328 2329 2330 2331 2332 2333 2334 2335 2336 2337 2338 2339 2340 2341 2342 2343 2344 2345 2346 2347 2348 2349 2350 2351 2352 2353 2354 2355 2356 2357 2358 2359 2360 2361 2362 2363 2364 2365 2366 2367 2368 2369 2370 2371 2372 2373 2374 2375 2376 2377 2378 2379 2380 2381 2382 2383 2384 2385 2386 2387 2388 2389 2390 2391 2392 2393 2394 2395 2396 2397 2398 2399 2400 2401 2402 2403 2404 2405 2406 2407 2408 2409 2410 2411 2412 2413 2414 2415 2416 2417 2418 2419 2420 2421 2422 2423 2424 2425 2426 2427 2428 2429 2430 2431 2432 2433 2434 2435 2436 2437 2438 2439 2440 2441 2442 2443 2444 2445 2446 2447 2448 2449 2450 2451 2452 2453 2454 2455 2456 2457 2458 2459 2460 2461 2462 2463 2464 2465 2466 2467 2468 2469 2470 2471 2472 2473 2474 2475 2476 2477 2478 2479 2480 2481 2482 2483 2484 2485 2486 2487 2488 2489 2490 2491 2492 2493 2494 2495 2496 2497 2498 2499 2500 2501 2502 2503 2504 2505 2506 2507 2508 2509 2510 2511 2512 2513 2

订单查询增加菜鸟BMS单据，显示明细仓库



● 业务场景

订单查询增加菜鸟BMS单据，显示明细仓库，帮助客户了解BMS订单所在的菜鸟仓库

● 推荐指数：☆☆☆☆

价值点：满足客户了解BMS单据对应分配的仓库

● 功能实现

订单查询增加菜鸟BMS单据，显示明细仓库，帮助客户了解BMS订单所在的菜鸟仓库。

在明细增加了

- 1、仓库名称
- 2、BMS仓库代码

此对于BMS标记的明细行，会显示所对应的菜鸟仓库名称和代码。

非BMS标记的明细行，只显示仓库名称。

Q

首页

采购订单

库存统计

批次管理

商品资料

采购入库单

调拨单

退换货单

配置参数

库存配置

基本信息配置

BMS打标店铺参数

订单查询

订单新增

装箱明细

条码打印单个

商品条

搜索

重置

默认筛选

分销商

1

添加筛选器 +

单据时间

最近7天

▼

预售类型

▼

平台交易状态

▼

时效类型

▼

时效订单

▼

子订单类型

部分BMS, 全部BMS

▼

订单编号

...

平台单号

...

商品代码

...

仓库名称

▼

审核

▶

+ 新增

修改

复制

审核

反审核

锁定

解锁

强制解锁

取消

删除

订单导入

菜鸟智能发货

订单拦截

生成采购

批量操作

订单下载

模板管理

订单打印

▼

☐

配货状态

订单打印

发货状态

审核

财务审核

京东调外出库

取消

退款

缺货

淘宝家装

货到付款

锁定

锁定人

催发

订单标记

平台旗帜

平台交易状态

拦截信息

币别

标准总重量

订单类型

1

☒

未配货

未发货

未审核

买家已付款

100.0

销售

2

☐

未配货

未发货

未审核

买家已付款

0.0

销售

3

☐

全部配货

全部发货

审核通过

买家已付款

0.0

销售

保存布局

列设置

20

设为默认页数

第 1 页

共

条记录, 共

页

默认收缩

订单明细

商品明细

累计消费

支付明细

收货信息

发票信息

服务信息

服务商列表

订单标签

物流跟踪

发货信息

内部便签

操作日志

+ 新增

取消编辑

保存

自动让利

商品条码

商品代码和规格代码

商品搜索

操作

BMS标记

仓库名称

BMS仓库代码

维修次数

配货状态

发货状态

退款

周期购商品

第几期

商品状态

预售

预计发货时间

图片

商品附件

商品代码

商品名称

1

√

STB仓

STB

0

未配货

未发货

正常

☐

无图片

上传

LGPTHPQYX...

LGPTHPQYX

2

更换 | 删...

测试仓库匹配...

0

未配货

未发货

正常

☐

无图片

上传

GVJHJL25004

莱海金梁测试



- 业务场景

客户在进行库位商品对照的时候，会存在一个库位多个商品。频繁的一个商品一个库位的增加，增加了繁琐的工作。

- 功能实现

在进行多个商品选择的时候，选择一个库位，可以进行多个商品对照一个库位。

【采购订单】采购订单明细增加商品备注

业务场景

客户在进行生成采购订单的时候，需要看到商品的备注，来更好的区分

功能实现

采购订单明细增加商品备注，
并支持打印商品备注以及供应商
货号

搜索重置

单据时间 三个月以内 单据编号 供应商 仓库名称 商品代码

规格代码 入库状态 来源建议单号 备注

开始时间 至 采购类型 审核 终结 作废

新增 从文件导入 修改 复制 审核 强制修改 作废 终结 模板管理 打印 恢复布局

	审核	入库状态	作废	打印	终结	单据编号	来源建议单号	供应商	仓库名称	采购类型	预定到货时间	创建时间	审核时间
1	<input type="checkbox"/>	未审核	未入库			PO2596499654		中关村电子厂	都有			2019-01-16 ...	
2	<input checked="" type="checkbox"/>	未审核	未入库			PO2596499571		财务供应商	盟国			2019-01-16 ...	
3	<input type="checkbox"/>	未审核	未入库			PO2596388766		客户机	WWE			2019-01-14 ...	
4	<input type="checkbox"/>	审核成功	全部入库			PO2596368168		供应商信息	WWQ	补货		2019-01-11 ...	2019-01-11 ...
5	<input type="checkbox"/>	未审核	未入库			PO2596357380		中关村电子厂	zxtest	首次采购		2019-01-11 ...	

10 第 1 页 共 条记录，共 页

采购订单信息 采购订单明细 内部便签 上传附件 操作日志

商品条码、商品代码和规格代码

名称	商品规格代码	商品备注	数量	未入库...	入库数...	已到货金额	未到货金额	折扣	标准进价	实际进价	标准金额	实际金额	供应商货号	税率
		成本价	1	1	0	0.0000	0.0000	1.0000	0.0000	0.0000	0.0000	0.0000		0.0000
	FD4675		7	7	0	0.0000	0.0000	1.0000	0.0000	0.0000	0.0000	0.0000		0.0000
	AS3546		8	8	0	0.0000	0.0000	1.0000	0.0000	0.0000	0.0000	0.0000		0.0000

第 1 页 当前显示第 1 到 10 条，共 69 条

【库位库存发货单】 库位库存发货单根据仓库相关设置分配库区

● 业务场景

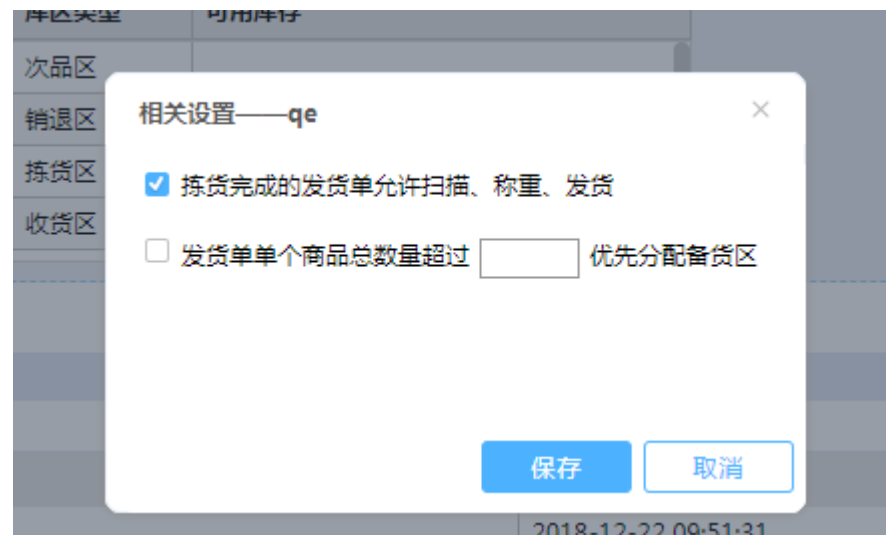
针对库位库存客户，客户有线下批发业务的情况下，针对大数量的商品，客户一般直接去备货区拿货进行发货。

● 功能实现

控制面板-库位库存配置，增加以仓库为维度的相关配置。
当勾选了发货单单个商品总数量XX超过优先分配备货区。
在生成发货单的时候，会对超过数量的商品优先分配备货区。
备货区不足的话，则分配拣货区。只针对商品级别。
发货单默认分配的是拣货区。

● 推荐指数：☆☆☆☆☆

对于线下或者大批量的订单，可以先从备货区发货，节省仓库内部移货时间



【库位库存发货单】 库位库存发货单根据仓库相关设置进行发货 管易云

● 业务场景

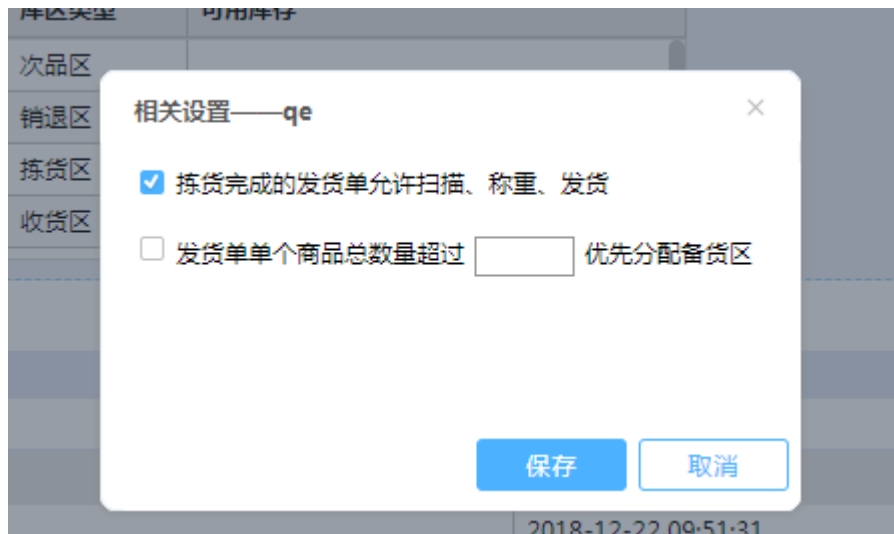
由于系统的库位库存是针对仓库级别，现增加以仓库为维度的相关设置。

● 功能实现

控制面板-库位库存配置，增加以仓库为维度的相关配置。
当勾选了拣货完成的发货单允许扫描、称重、发货
在进行扫描、称重、发货环节会对发货单的拣货状态进行判断。
只有拣货完成的发货单才允许扫描、称重、发货。
不勾选，则不判断发货单的状态。

● 推荐指数：☆☆☆☆

可以针对不同仓库的业务开启相关参数



● 业务场景

用户在使用PDA进行采购入库，无论是按单入库还是直接入库在入库到系统之后，都没有成本价，导致成本价计算错误

● 功能实现

通过PDA采购入库，关联采购订单的则入库的商品的相关价格取采购订单的价格。没有关联采购订单的，有规格的则取规格的。无规格的则取商品。规则为0的则取商品。

● 推荐指数：☆☆☆

通过PDA采购入库的商品系统自动关联成本价

【采购订单】 采购订单开放外部单据单号



● 业务场景

用户使用金蝶，在金蝶做错物料单，传到管易后，需要查询到对应的单号。

● 功能实现

在采购订单增加外部单号模糊搜索条件

● 推荐指数：☆☆☆

通过PDA采购入库的商品系统自动关联成本价

搜索重置

单据时间 三个月以内 单据编号 供应商 仓库名称 商品代码

规格代码 入库状态 来源建议单号 备注

开始时间 至 采购类型 外部单号 审核 终结 作废

+ 新增 从文件导入 修改 复制 审核 强制修改 作废 终结 模板管理 打印 恢复布局

	审核	入库状态	作废	打印	终结	单据编号	外部单号	来源建议单号	供应商	仓库名称	采购类型	预定到货时间
1	<input type="checkbox"/>	审核成功	部分入库			PO117243210362			玻璃杯制造厂	qe		
2	<input type="checkbox"/>	审核成功	全部入库			PO117243212829			幸福人家	上海成品仓		
3	<input type="checkbox"/>	审核成功	全部入库			PO117242543135			浙江中邮	上海成品仓		
4	<input type="checkbox"/>	审核成功	全部入库			PO117240563345			安踏	管易仓库001		
5	<input type="checkbox"/>	审核成功	未入库		√	PO117070244420			111	管易仓库001	新货采购	



● 业务场景

用户在使用库位库存的时候，针对原料加工的商品无法扣减对应库位上的库存，导致库存与库位库存统计错误

● 功能实现

库位库存系统默认初始化为加工区以及加工暂存位。
客户需要使用PDA商品上架功能，把物料上架到加工暂存位上。
客户在使用原料加工的时候，原料扣减加工暂存位上的库存。
明细增加原料加工暂存位上的库存。

● 推荐指数：☆☆☆☆☆

用户可以进行原料加工，并扣减对应的库位库存

【批次库存查询】增加批量停用和启用功能



● 业务场景

客户想对一些批次库存的商品进行停用。在查询的时候，只查有价值的批次
库存便于统计

● 推荐指数：☆☆☆

便于用户对于不需要的批次进行停
用

● 功能实现

批次库存查询增加批量启用和批量停用以及停
用库存筛选条件。
批量停用和批量启用：只支持选中的数据进行
停用和启用。
停用的数据不影响任何业务，只是在批次库存
查询不显示出来
和库存统计里的批量停用和批量启用功能一样。

搜索

重置

商品代码

规格代码

商品名称

商品条码

仓库名称

供应商

有效天数

至

停用商品

有效期预警

停用库存

批量启用

批量停用

导出

恢复布局

部分设置有效期预警

	停用库存	仓库名称	商品条码	库存数量	可配数	有效日期	保质期	生产日期	入库日期	成本价
1	<input type="checkbox"/>	有货		70	70	2018-02-18 00:0...	122	2017-10-19 00:0...	2017-10-20 10:3...	0.0000
2	<input type="checkbox"/>	上海成品仓	20160801	7	7	2017-08-01 20:2...	0	2017-08-01 20:2...	2017-08-01 20:2...	0.0000
3	<input type="checkbox"/>	上海成品仓	20160801	15	15	2017-08-01 20:2...	0	2017-08-01 20:2...	2017-08-01 20:2...	0.0000
4	<input type="checkbox"/>	上海成品仓	20160801	13	13	2017-08-01 20:2...	0	2017-08-01 20:2...	2017-08-01 20:2...	0.0000
5	<input type="checkbox"/>	测试其他出入库...		35	35	2017-11-02 00:0...	30	2017-10-23 00:0...	2017-10-23 00:0...	0.0000
6	<input type="checkbox"/>	测试其他出入库...		100	100	2017-10-31 00:0...	10	2017-10-01 00:0...	2017-10-23 00:0...	0.0000
7	<input type="checkbox"/>	测试其他出入库...		1	1	2017-10-31 00:0...	60	2017-09-01 00:0...	2017-10-23 00:0...	0.0000
8	<input type="checkbox"/>	天启仓部门对接w...		0	0	2018-01-23 15:1...	0	2018-01-23 15:1...	2018-01-23 15:1...	0.0000
9	<input type="checkbox"/>	天启仓部门对接w...		60	60	2018-01-23 15:1...	0	2018-01-23 15:1...	2018-01-23 15:1...	0.0000
10	<input type="checkbox"/>	上海成品仓	20160801	5	5	2018-01-30 01:5...	0	2018-01-30 01:5...	2018-01-30 01:5...	0.0000



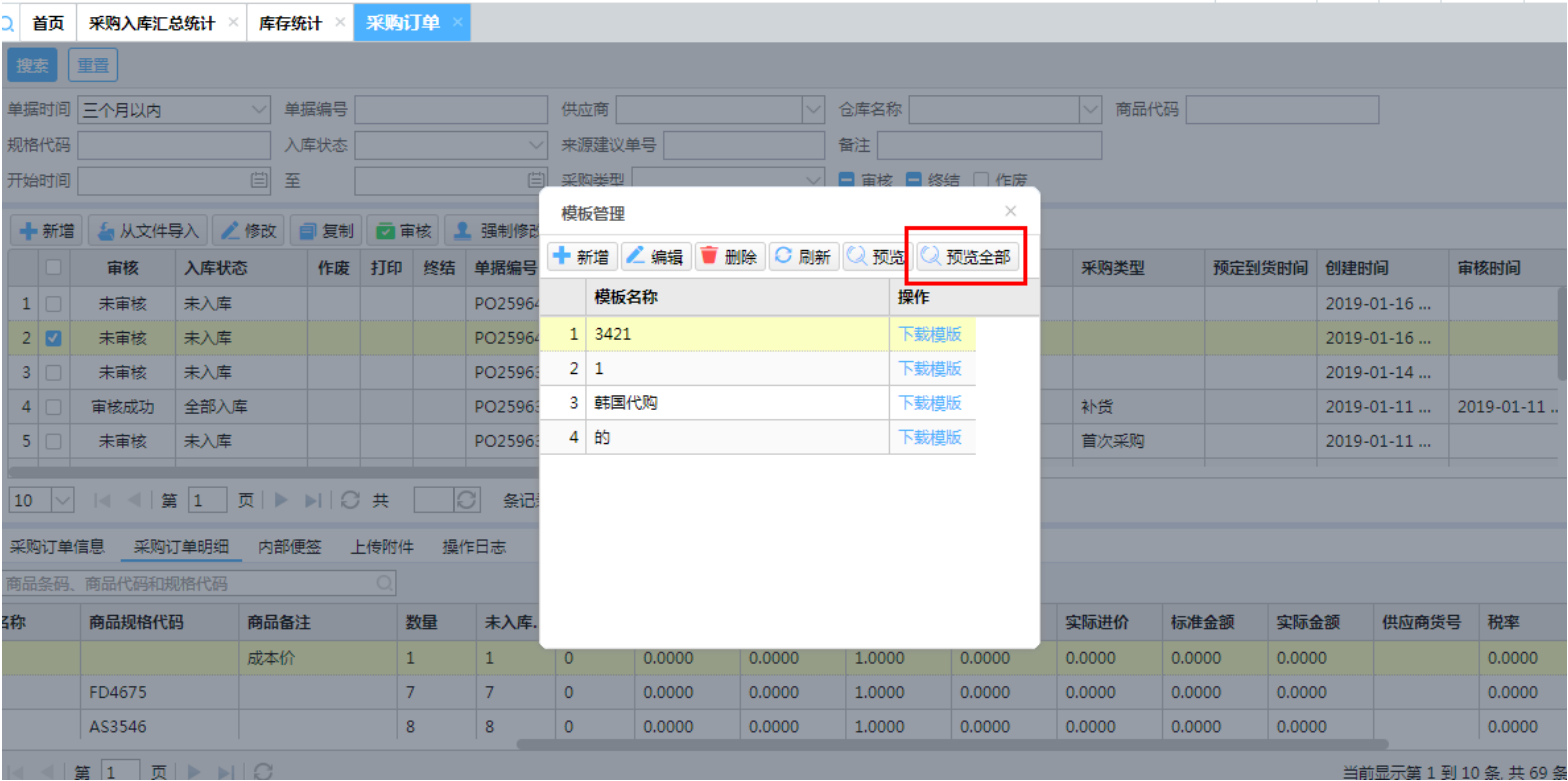
【采购订单】 采购订单模板预览增加多个采购订单预览

- 业务场景

采购订单模板预览增加多个采购订单全部预览

- 功能实现

采购订单模板预览增加全部预览功能
选择多个采购订单，进行全部预览的
时候，能够对多张采购订单进行预览



【库存统计】增加商品名称和规格名称精确/模糊查询



● 业务场景

完善库存统计精确/模糊查询搜索条件

搜索重置

商品代码包含商品代码规格代码包含规格代码规格名称包含规格名称商品条码包含商品条码商品简称

商品名称包含商品名称仓库名称商品类别库存状态品牌

供应商商品标签库存数量-☐停用☒库存预警☒停用商品

批量启用批量停用重新计算安全库存商品库存导出CSV设置安全库存安全库存导入安全库存导入模版下载恢复布局批量删除部分生成采购订单

库存汇总

库存总数：0可销总数：0成本总额：0销售总额：0超卖

	<input type="checkbox"/>	停用	图片	规格图片	商品代码	商品名称	商品类别	品牌	商品标签	商品规格代码	商
1	<input type="checkbox"/>				SP54324114	巧克力	零食类		eet	SP54324114	I
2	<input type="checkbox"/>			暂无图片	SDS4534	玫瑰			eet	SDS4534	玫
3	<input type="checkbox"/>		暂无图片	暂无图片	MGHS	玫瑰花束					
4	<input type="checkbox"/>			暂无图片	SDS4534	玫瑰				SDS4534	T



【库存统计】增加超卖按钮和生成采购订单按钮

● 业务场景

客户是以销订采，对于缺货的商品进行缺货退款和缺货补货两种操作。缺货退款根据商品备注来确定哪些商品是属于缺货退款的（对于不再上新的商品，客户会在商品资料里对商品进行备注）。对于缺货需要补货的商品直接生成采购订单，给供应商进行报单。通过缺货商查看供应商缺货情况，哪些供应商缺货多就会督促供应商发货

● 业务实现

- 1: 点击【超卖】可销售数默认为-1，筛选出所有可销售数小于0的商品，点击列表中的可销售数，支持从大到小排序和从小到大排序。
- 2: 设置筛选条件，点击【超卖】按钮，可销数默认为-1，（如果库存可用数是筛选条件选择了其他的，则点击【超卖】默认为可销售为-1）则根据筛选条件筛选出可销数小于0的商品
- 3: 点击【生成采购订单】，当可销数为负数，生成的采购订单的采购数为正数。如果可销数大于等于0，则生成的采购订单的采购数为0.

搜索

重置

商品代码 包含 商品代码 规格代码 包含 规格代码 规格名称 包含 规格名称 商品条码 包含 商品条码 商品简称

商品名称 包含 商品名称 仓库名称 商品类别 库存状态 品牌

供应商 商品标签 可销售数 -1 停用 库存预警 停用商品

批量启用 批量停用 重新计算安全库存 商品库存导出CSV 设置安全库存 安全库存导入 安全库存导入模板下载 恢复布局 批量删除 部分生成采购订单

库存汇总 库存总数: 0 可销总数: 0 成本总额: 0 销售总额: 0 超卖

	停用	图片	规格图片	商品代码	商品名称	商品类别	品牌	商品标签	商品规格代码	商
1	<input type="checkbox"/>	暂无图片	暂无图片	SF6785865	沙发	家具			SF6785865	沙
2	<input type="checkbox"/>	暂无图片	暂无图片	SF6785865	沙发	家具			SF6785865	沙
3	<input type="checkbox"/>			SP54324114	巧克力	零食类		eet	SP54324114	巧
4	<input type="checkbox"/>		暂无图片	SP3479008	苹果	水果			SP3479008	苹
5	<input type="checkbox"/>	暂无图片		10031003	10031003				10031003	1
6	<input type="checkbox"/>		暂无图片	Nike-001	耐克冬季-白	家具	耐克	测试	Nike-秋	耐
7	<input type="checkbox"/>			Nike-001	耐克冬季-白	家具	耐克	测试	Nike-冬季	耐

【报表中心-采购入库汇总】 采购入库汇总报表增加记账字段



● 业务场景

当客户在采购的时候，涉及财务介入，需要筛选出已记账和未记账采购入库单，进行财务核算

● 功能实现

报表中心-采购入库汇总报表增加记账字段并能够进行筛选。如果一个商品在采购入库单是已记账，在其他采购入库单是未记账，在勾选-的时候，会显示两台记录。

查询重置条件

制单时间2019-01-10 00:00:00至2019-01-17 00:00:00

仓库名称

供应商

商品类别

商品代码

规格代码

商品名称

审核时间至

外仓入库时

审核状态

外仓单据

作废

记账

导出CSV

恢复布局

查询汇总

(*汇总请点击此按钮)

汇总: 采购入库总数 0 | 采购入库总金额: 0

商品名称	商品简称	商品规格代码	商品规格名称	入库数量	总金额	仓库名称	供应商货号	期末成本价	成本总价	记账
1 玫瑰	玫瑰	SDS4534	玫瑰	62.0000	0.0000	WWQ		1.9668	121.9416	未记账
2 测试11	测试11	ce01121	测试11	3.0000	0.0000	fdfd		0.0000	0.0000	未记账



【库存单据】多页面打开输入同一个单据，提示已打开

- 业务场景

库存单据多页面操作的情况下同一张单据导致会出现同一商品明细没有合并的情况

- 业务实现

在进行多页面打开输入同一个单据的时候，会提示“已打开”

Thank you!

